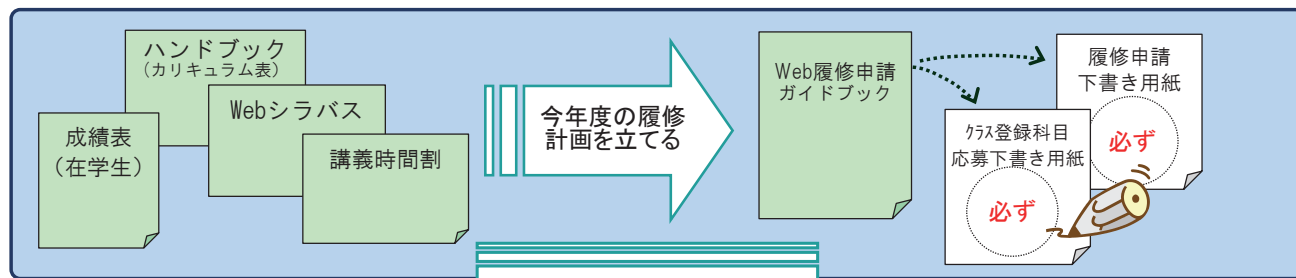


## 2. Web履修申請システム

### ■Web履修申請のながれ

**= 注意 =**  
Web履修申請は、  
PCで行ってください。



下書きが完成したら、  
Web履修申請システムへ

学内・演習室のPCから行う場合

#### PC演習室 Webブラウザ 起動時表示ページ

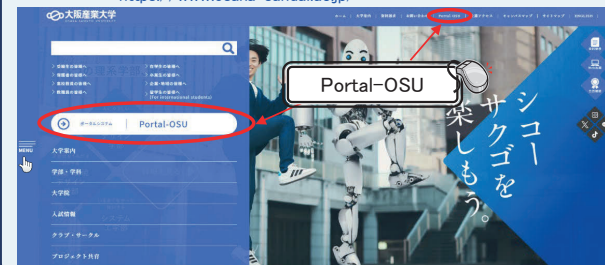


画面下  
Portal-OSU

学外・演習室以外のPCから行う場合

#### 大学トップページ

<https://www.osaka-sandai.ac.jp/>



#### ポータルシステム (Portal-OSU)

ログイン画面へ



PortalのInformationが掲載されています

(22ページ参照)

ユーザID : s + 学籍番号 (英数字はすべて半角小文字)  
パスワード : パソコン演習室利用時と同じ

※パスワードを忘れた方は、パピルスメイト(証明書自動発行機)で  
初期パスワード通知書を手入手してください。(有料:200円)  
なお、初期パスワード(入学時に交付)を変更した方は、パスワード  
を初期値に戻す手続きが必要です。初期パスワード通知書に  
併載されている、パスワード初期化願により、情報科学センター  
(本館5F)で手続きを行ってください。

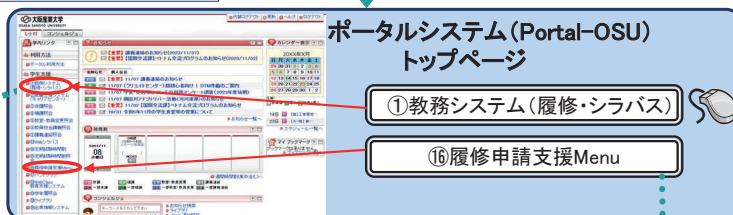
Portal-OSU  
ID:  
Pass:

ログイン

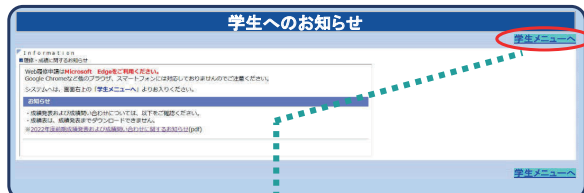
#### ポータルシステム (Portal-OSU) トップページ

①教務システム(履修・シラバス)

⑩履修申請支援Menu



#### 学生へのお知らせ



次ページへ

・講義時間割のダウンロード  
・時間割の修正情報  
・Web履修に関するお知らせ  
・教科書販売画面へのリンク  
などを掲載します。



前ページより

— 注意！ —

45分以上経過すると、システムエラーとなり、強制的にログアウトされます。  
保存前のデータは消滅しますのでご注意ください。  
再開する場合は、再度ログインしてください。



## 学生メニュー

### 履修

- ➡ クラス登録
- ➡ 履修申請
- ➡ 履修登録確認表ダウンロード
- ➡ 成績表ダウンロード
- ➡ 教職申請
- ➡ 履修カルテ

### シラバス

- ➡ シラバス照会

19ページへ

### 時間割

- ➡ 出席状況照会
- ➡ 出席状況確認表ダウンロード
- ➡ 時間割照会
- ・試験時間割照会

27ページへ

### 学籍

- ➡ 学生情報登録申請

26ページへ

17ページへ

18ページへ

詳細は  
教職オリエンテーション  
にて説明します

## ➡ クラス登録

10ページへ

※クラス登録は、前期のみ行えます。

※大学院にクラス登録科目はありません。

### ①クラス登録

#### 応募科目選択画面

1. 応募科目選択

#### 希望順位設定画面

2. 応募科目・クラスに順位付け

#### 応募内容確認画面

3. 応募内容の確認
4. 応募

#### 応募内容結果画面

5. 応募状況の確認
6. 応募内容印刷・保管

### ②抽選結果確認

#### 応募内容結果画面

1. 抽選結果発表  
(決定クラス確認)
2. 決定クラス印刷

**Point !**

#### クラス登録科目、 先着順科目について

クラス登録科目および先着順科目は、**決定すると取り消すことができません。**  
よく考えて履修計画を立て、応募してください。(応募科目が、他の必修科目と重なっていないか事前に講義時間割で確認すること)

また、後期履修修正期間には追加申請できませんので、前期申請時に1年分の応募・登録をしてください。

## ➡ 履修申請

12ページへ

※先着順科目の申請は前期のみ行えます。

※前期に1年分の履修全てを申請してください。

※後期履修修正期間は、後期開講科目の追加・削除のみ可能です。ただし、後期開講科目であってもクラス登録(先着順)科目、既定履修講義は変更できません。

### ③履修申請

#### 履修申請画面

1. 授業科目選択  
(前期申請期間は先着順科目の申請含む)
2. 履修申請

※プレイメントテスト、既定履修講義のクラス確認ができます

#### 履修申請結果画面

3. 履修申請の結果確認
  - 単位集計
  - 判定内容
  - 申請科目の確認
4. 申請結果印刷・保管
5. 教科書一覧印刷

### ④履修結果確認

#### 履修申請画面

申請結果画面へ

#### 履修申請結果画面

1. 履修申請の結果確認
  - 単位集計
  - 判定内容
  - 申請科目
2. 成績表ダウンロード
3. 履修登録確認表ダウンロード


※成績表、履修登録確認表のダウンロード可能期間については、別途お知らせします。

#### 重要

履修申請終了後(5/13、10/11)に履修登録確認表がダウンロード可能になります。必ず、登録結果の確認をしてください。ここで表示されていない科目の授業に出席しても単位を修得できません。

先着順科目：抽選の結果、定員に達しなかったクラス登録科目は、定員充足まで、前期申請期間のみ先着順に申請を受け付けます。(13ページ参照)

履修登録期間が終了しても履修確認は行うことができます。



## ■メニュー別画面遷移

### 注意

- ・応募、申請ボタンを押さないまま45分以上経過した場合は強制終了し、データは保護されません。
- ・作業を中断するときは、応募、申請ボタンを押し、データを保存してください。

## クラス登録

**学生メニュー**

履修

- ➡ **クラス登録** ①
- ➡ 履修申請
- ➡ 履修登録確認表ダウンロード
- ➡ 成績表ダウンロード
- ➡ 教職申請

シラバス

- ➡ シラバス照会

**クラス登録 応募科目選択画面**

③ クラス登録に応募する科目を選択します。

④ 希望順位設定へ 戻る

**クラス登録 応募内容・結果画面**

② 応募科目選択へ

**クラス登録 希望順位設定画面**

⑤ 応募内容確認へ

**Ⅰ型は、応募科目の確認をしてください。**  
**Ⅱ型とⅢ型は、科目の優先度の設定、応募クラスの選択と希望順位付けをしてください。**  
**設定後「応募内容確認へ」に進み、内容確認後、「応募」してください。**

科目優先度：同一型内で抽選を受けたい科目の順位を設定できます。  
 希望順位：同一科目内の応募クラスに希望順位を設定できます。  
 (抽選は、Ⅰ型→Ⅱ型→Ⅲ型の順で行います。)

**Ⅰ. 登録保証型**

項番	科目名称	履修期	曜時
1	フランス語入門(基礎) 1	前期	火2
2	英語(Listening & Speaking) 1	前期	水4
3	英語(Reading & Writing) 1	前期	金5
4	フランス語入門(基礎) 2	後期	火2
5	英語(Listening & Speaking) 2	後期	水4
6	英語(Reading & Writing) 2	後期	金5

**Ⅱ. 曜日時限指定抽選型**

優先度	科目名称	履修期	応募クラス選択	応募クラス
優先度 1	中国語入門(会話) 1	前期	応募可能クラス [水3](定員30)	応募クラス [第1希望]: [月2]: (定員30) [第2希望]: [水5]: (定員30)
優先度 2	ドイツ語入門(会話)	前期	応募可能クラス [月5](定員30)	応募クラス [第1希望]: [水2]: (定員30)

**Ⅲ. クラス指定抽選型**

優先度	科目名称	履修期	応募クラス選択	応募クラス
優先度 1	スポーツ科学実習	前期	応募可能クラス [水3]: 山本一郎(定員10)	応募クラス [第1希望]: [月2]: 鈴木二郎(定員10) [第2希望]: [水5]: 田中花子(定員10)
優先度 2	コンピュータリテラシ	後期	応募可能クラス [水3]: 大東四郎(定員30) [月5]: 大東一郎(定員30)	応募クラス [第1希望]: [水2]: 大東太郎(定員30)
優先度 3	ネットワークキング	前期	応募可能クラス [水4]: 産大太郎(定員30)	応募クラス [第1希望]: [水1]: 産大花子(定員30) [第2希望]: [月5]: 産大次郎(定員30) [第3希望]: [月5]: 産大三郎(定員30)

**Ⅰ型【登録保証型】●**

- 科目と曜日時限を指定して応募します。クラス(教員)は指定できません。
- 応募すれば必ず当選します。本申請時に当選したクラス(教員名)をお知らせします。

**Ⅱ型【曜日時限指定抽選型】○**

- 科目と曜日時限を指定して応募します。クラス(教員)は指定できません。
- 曜日時限に希望順位をつけられます。
- 希望の曜日時限全てが定員を超えた場合は、**はずれることがあります。**

**Ⅲ型【クラス指定抽選型】◎**

- 科目と曜日時限、クラス(教員名)を指定して応募します。
- クラスに希望順位をつけられますので、受講を考えている場合はすべてのクラス(教員名)に応募するほうが受講できる確率が高くなります。
- 希望のクラスが定員を超えた場合は、**はずれることがあります。**

【応募内容確認へ】ボタンをクリック  
 応募内容確認画面へ遷移します。

応募対象に一つもクラスを加えていない科目が残っている場合、応募内容にエラーがある場合は、エラーメッセージが出力されます。

⑥ 応募内容確認へ 戻る

応募する対象クラスの希望順位を変更できます。

応募科目を変更するときは、前画面で選択し直してください。

次ページへ

## クラス登録 応募内容確認画面

7

応募

応募科目、科目優先度、クラス希望順位を確認し、【応募】ボタンからクラス登録科目申請を確定します。

【応募】ボタン押下後、応募内容・結果画面に応募内容が表示されます。

※【応募】ボタンを押すまでは受け付けられませんのでご注意ください。

（抽選は優先度を高くした科目から順に行われます。当選した科目はキャンセルできません。）

科目名称	履修期	曜時
英語(L&S)1	前期	月4

（抽選は優先度を高くした科目から順に行われます。当選した科目はキャンセルできません。）

科目名称	履修期	曜時	希望	希望順位
中国語入門(会話)1	前期	水5	第1希望	田中花子(10)
ドイツ語入門(会話)1	前期	水5	第1希望	大東太郎(30)

必ず「応募」ボタンを押してください。  
ボタンを押すまでは受け付けられていません。

（抽選は優先度を高くした科目から順に行われます。当選した科目はキャンセルできません。）

項番	優先度	科目名称	履修期	曜時	希望	希望順位
1	1	スポーツ科学実習	前期	月2	第2希望	田中花子(10)
2	2	コンピュータリテラシ	後期	水2	第1希望	大東太郎(30)
3	3	ネットワーキング	前期	水1	第1希望	産大花子(30)
				月5	第2希望	産大次郎(30)
				月5	第3希望	産大太郎(30)

応募 戻る

応募科目の優先度、希望順位に変更がある場合は、【戻る】ボタンから前画面に戻り変更してください。

## クラス登録 応募内容・結果画面

### クラス登録控え(印刷・保管用画面)

#### 【学生情報】

応募申請をした時間を確認してください。

以下の内容で、XXXX年XX月 XX時XX分XX秒に応募を受け付けました。

クラス登録科目応募期間中は、応募内容の変更、再登録が可能です。  
応募内容を変更した場合は必ず「画面印刷」ボタンから「応募内容・結果画面」(この画面)を印刷し、保管してください。

クラス登録科目については、抽選・登録の結果、決定したクラスは取り消すことができません。  
「応募科目選択へ」、「画面印刷」ボタンは画面最下部にあります。

【画面印刷】ボタンから、  
応募内容・結果画面を  
印刷してください。



8

画面印刷

メインメニューへ戻る

クラス登録科目応募期間中は、10ページ①より何度でも応募科目を修正することができます。  
ただし、**抽選・登録の結果、決定したクラスは取り消すことができません。**  
抽選の結果は、本申請時に下記の要領で確認してください。

## クラス登録・プレイメントテスト・既決履修講義結果確認

### 学生メニュー

#### 履修

- クラス登録
- 履修申請
- 履修登録確認表ダウンロード
- 成績表ダウンロード
- 教職申請

#### シラバス

### クラス登録 応募内容・結果画面

#### 【クラス登録応募状況】

項番	優先度	科目名称	履修期	曜時	希望順位	クラス	抽選状態
X	X	XXXXXX	前期	月2	第1希望	XXXXXX	O
X	X	XXXXXX	後期	月4	第1希望	XXXXXX	×

### プレイメントテスト・既決履修講義の指定クラス確認

当選した科目には、  
【抽選状態】にOが、落選した科目には【抽選状態】に×がつきます。



# 履修申請

学生メニュー

履修	シラバス
<a href="#">クラス登録</a> <a href="#">履修申請</a> ① <a href="#">履修登録確認表ダウンロード</a> <a href="#">成績表ダウンロード</a> <a href="#">教職申請</a>	<a href="#">シラバス照会</a>

## ①履修計画を基に講義選択

### 申請科目を変更する場合

- 1) 変更したい曜日・時限上の をクリック
  - 2) ②へ戻る
- 一度申請(選択)した曜日時限の科目を変更するには、いったん科目を削除してから、あらためて追加します。

アイコンの種別	
科目の操作	
	科目の追加
	科目の削除
科目の履修状態	
	未反映科目
	未反映科目(先着)
	申請科目
	申請科目(先着)
	申請科目(卒業要件外の教職)
	申請科目(卒業要件外の教職先着)
	未反映科目(教職)
太字は変更不可の科目	

履修内容の調整

## 履修申請 履修申請画面

申請		申請結果画面へ				
時限	期	火	水	木	金	土
1時限	通年前期					
	後期					
2時限	通年前期					
	後期					
7時限	通年前期					
	後期					

項番	機媒	開講期	科目名称	担当教員	教室	単位数
1		通年集中	英語海外研修	産大 六郎		
2		通年集中		産大 七郎		

### 2 選択方法 その1

曜時指定で科目を選ぶならこちら

### 2 選択方法 その2

目あての科目を探すならこちら

【申請】ボタンをクリックし、選択した科目を履修申請に反映させます。  
履修にエラーがある場合は、画面上部にエラーメッセージが表示されます。

【申請】ボタンを押すまでは、履修申請に反映されません。  
また、【申請】ボタン押下前に、ブラウザを閉じる、「×」などで処理を中断した場合、履修状態が【未反映】の科目の選択は取り消されますので、ご注意ください。

履修計画の下書きを基に、②～④を繰り返し、講義選択を完成させる。完成したら⑤「申請」へ

## 履修申請 科目選択画面

※科目の選択はどちらの方法でも可能です。

### 選択方法 その1 曜日時限コマ上の から

選択した曜日・時限・期間に配当されている科目の一覧から選択します。

教職科目、教職先着順科目タブは教職申請を行った学生のみに表示されます。(18ページ参照)

科目の種類(配当科目、先着順科目、自由科目、教職科目、教職先着順科目)によって、タブが分かれています。(13ページ参照)

配当科目の中から、充足したい区分や履修したい科目名で検索を行うことができます。

配当科目 先着順科目 自由科目 教職科目 教職先着順科目

科目名称	区分
教員漢字氏名	教員カナ氏名

検索 リセット

項番	履修期	曜時	科目名称	区分	教員氏名	教室	備考
1							
2							
3							

履修したい科目をチェックします。

選択

### 選択方法 その2 配当科目選択画面へ から

時間割に配当されているすべての科目の一覧から選択します。  
科目名、教員名などで検索して一覧表示できます。

配当科目 先着順科目 自由科目 教職科目 教職先着順科目

科目名称	区分
教員漢字氏名	教員カナ氏名
履修期	曜時

選択、必修

検索 リセット

項番	履修期	曜時	科目名称	選択、必修	区分	教員氏名	教室	備考
1								
2								
3								

検索を行うと条件に当てはまる科目が抽出されますので、科目を選択します。  
この申請方法の場合、複数科目を選択することができます。

選択

履修可能な科目のリストが表示されます。

※下線付きの科目名称をクリックするとシラバスを参照できます。

時間割表には教職課程用科目など、資格をとるには必要だが、卒業要件には入らない科目も記載されています。

カリキュラム表(ハンドブック)で自分に必要な科目かどうかをよく確認してから履修しましょう。

## Point !

申請(修正)期間内は**何度でも申請のやり直しができます**。  
ただし、クラス登録、既決履修、先着順科目は削除できません。

### 5 申請

#### ②申請・判定内容確認

履修申請 履修申請結果画面

履修申請控え(印刷・保管用画面)

履修申請画面へ戻る

履修登録確認表ダウンロード

---

履修コース

履修コース	
集計シミュレーションコース	

判定結果

本年度			次年度		
履修年次	卒業証発行	卒業資格	履修年次	卒業証発行	卒業資格

履修申請単位数集計欄

	前期	通年	後期	合計
制限対象単位数/上限単位数				
卒業(修了)要件算入単位数				
総申請単位数				

履修可能単位数

判定メッセージ

成績表ダウンロード

単位集計

卒業要件

科目区分	卒業(修了)要件単位数	既修得卒業(修了)要件単位数	修得予定
			卒業(修了)要件単位数 総単位数

卒業要件外

科目区分	必要単位数	既修得単位数	修得予定単位数	総単位数

XXXX年度 前期 履修申請状況

履修確定科目

項番	開講期	曜時	科目名称	担当教員	教室	単位数	エラー

履修状況の確認後は、

画面印刷

で画面を印刷し保管してください。

大学院生は指導教員に申請内容を提示して承認を得てください。

-注意！-

授業を行う教室は、変更することがあります。

Portal-OSUにて最新情報を確認してください。

画面印刷

メインメニューへ戻る

- i) 卒業・卒業見込判定の確認  
判定メッセージの確認  
単位数の確認  
履修エラーの確認

- ii) 問題があれば、履修申請画面に戻り修正する。

## Point !

「履修申請結果画面」を印刷したら必ず「履修申請画面」も印刷するようにしましょう！

※履修申請に関わる質問には両方の印刷物があつたほうがスムーズに進みます。  
※履修登録確認表が配布されるまでは、履修申請結果画面が履修登録の証明になりますので、必ず携帯しましょう。

卒業要件に不足する区分の単位は  
■でマーキング表示されます。

エラーメッセージは  
大丈夫？  
判定内容は？

履修申請結果画面の詳細: 次のページへ

先着順科目とは、  
履修申請(本申請)時に、定員に達するまで先着順にて履修を受け付ける授業科目です。元々クラス登録科目であった講義が、抽選の結果、定員に達せず残席が発生した場合、先着順科目として申請を受け付けます。  
先着順科目は、【申請】ボタンを押すまでは、**有効になりません**。(他の講義を選んでいる間に定員に達する場合もありますので注意してください。)

また、一度有効にすると**取り消すことはできません**。  
先着順科目は、**クラス登録科目と同様、前期履修申請期間のみの受付となります**。

自由科目とは、  
他学部および、他学科の専門教育科目のうち、  
**主に専門教育科目の選択科目として卒業要件単位に算入できる科目**のことをいいます。(一部卒業要件に入らない学科もあります)  
自由科目には、学部学科毎に履修単位、要件算入単位に上限があります。詳しくは、自学科のハンドブックを参照してください。

教職科目とは、  
教員免許取得のためのカリキュラムに記載されている科目です。事前に「教職申請」(18ページ参照)することにより、教職科目タブが表示され、該当科目が履修可能になります。  
資格の種類により、カリキュラムが異なりますので、教職課程ガイドブックを参照し、必要な科目を確認してから履修申請してください。

## 履修申請画面の参照方法

### 【画面イメージ】

【通常講義】							
時限	期	月	火	水	木	金	土
1時限	通年前期	+	+	+	+	+	+
		前期 平和学 産大 一郎 9401 (2単位)	前期 会計学基礎 大東花子 5503 (2単位)	前期 朝鮮語入門(会話)1 大坂 太郎 0305 (1単位)	前期 生涯学習論 5501 (2単位)		通年 地理学概論 産業 四郎 9301 (4単位)
	後期	+	+	+	+	+	+
			後期 プログラミング基礎 大東太郎 0501 (2単位)	前期 朝鮮語入門(会話)2 大坂 太郎 0305 (1単位)		後期 会計監査論 大坂 花子 0302 (2単位)	通年 地理学概論 産業 四郎 9301 (4単位)

【集中講義】							
項番	機能	開講期	科目名称	担当教員	教室	単位数	エラー
1	+	通年集中	ドイツ語海外研修 通年集中	産大 三郎	#	2	
2	+	通年集中	英語海外研修 通年集中	産大 五郎	@	2	

## 履修申請結果画面の参照方法

### 【画面イメージ】

履修コース ①

履修コース ○○コース

集計シミュレーションコース ②

③ シミュレーション実行

判定結果					
本年度			次年度見込		
履修年次	卒見証発行	卒研資格	履修年次	卒見証発行	卒研資格
4年次			4留		

履修申請単位数集計欄	前期／通年	後期	合計
制限対象単位数／上限単位数	8／—	2／—	10／44
卒業要件算入対象単位数 ←(注)卒業要件の集計結果ではありません	8	2	10
総申請単位数	8	2	10

履修可能単位数	履修上限まで、34単位の履修が可能です。
判定メッセージ	卒業要件を充たす申請に変更してください。時間割配当都合上できない場合は、教務課窓口で相談してください。

成績表ダウンロード

単位集計				
■ 卒業要件 ※修得予定欄は申請科目をすべて合格した場合の見込単位数です。個々の申請科目について、集計の結果、卒業要件として算入される科目であるかどうかはカリキュラム表、ハンドブック等で確認してください。				
科目区分	卒業(修了)要件単位数	既修得卒業(修了)要件単位数	修得予定 卒業(修了)要件単位数【重要】 ※ピンク色部分は要件未充足項目	総単位数
教養教育	—	—	—	18
言語文化	8以上	8	8	8
身体科学	—	—	—	0
総合教育(小計)	24以上	14	24	26
必修	8	8	8	8
選択必修	8～20	8	8	8
選択必修	68以上	60	60	60
(内 自由科目)	(0～12)	—	—	(10)
専門教育(小計)	84以上	76	76	76
合計	124	102	102	102

卒業要件外(卒業カリキュラム外)			
科目区分	必要単位数	既修得単位数	修得予定
教科及び教科の指導法に関する科目		0	
教育の基礎的理解に関する科目等／大学が独自に設定する科目		0	

必ずダウンロードしてください。

教科書一覧印刷

- ①未反映科目 : 申請が完了していない科目です。「申請」ボタンを押すと申請科目に変わります。■色でマーキングされます。  
☐ ボタンで科目を削除できます。  
 未申請科目の中で科目名が ■色でマーキングされている科目は先着順科目です。申請後は削除できません。
- ②申請科目 : 申請が完了した科目です。☐ ☐ ボタンで科目を変更(追加、削除)できます。
- ③先着順科目 : 先着順で申請した科目は、■色でマーキングされ太字で表示されています。変更・削除はできません。先着マークが表示されます。
- ④既決履修講義 : 学科の指示により履修が決定している科目です。太字で表示されています。変更・削除はできません。
- ⑤卒業要件外の教職科目 : 卒業要件に含まれない教職科目は ■色でマーキングされます。  
 教職申請をおこなっていないと教職科目は表示されず、履修できません。

※科目名をクリックするとシラバスが表示されます。

#### 【履修コース】

- ①履修コース : コースを選択している場合にコース名が表示されます。
- ②集計シミュレーションコース : 自学科の選択可能コース一覧が表示されます。
- ③シミュレーション実行 : 「集計シミュレーションコース」で選択しているコース要件に基づき、【判定結果】【単位集計】を再表示します。

#### 【判定結果】

- ④判定内容 : 本年度と次年度に関して下記の判定結果が表示されます。  
 ●履修年次 : 【本年度】には現在の年次が、【次年度見込】には申請科目修得後の見込年次が表示されます。  
 ●卒見証発行 : 卒業見込証明書の発行可否を表示します。  
 ●卒研資格 : 卒業研究の履修資格の有無を表示します。(卒業研究のある学科のみ)
- ⑤単位数集計 : 以下の条件で、今年度の履修申請単位の集計が表示されます。  
 ●制限対象単位数 : 履修申請上限(1年間に履修できる単位数)にカウントされる単位の集計数です。  
 一部の科目(教職科目など)は制限対象になりません。  
 ●卒業(修了)要件算入対象単位数 : 総申請単位の中で卒業カリキュラムに記載されている科目を何単位申請したかを表示しています。(卒業要件の集計結果ではありません。)  
**卒業要件単位の集計結果は、単位集計欄⑧～⑩を参照してください。**
- ⑥判定メッセージ : 履修申請に対して以下の項目を判定し、申請結果を表示します。  
 ●履修可能単位数 : 申請単位が、履修申請上限単位数に達していない場合、残り何単位を申請できるかが表示されます。  
 ●判定メッセージ : 卒業に関わる履修エラーがあった場合にメッセージが表示されます。  
 後期は一部学科を除き、全員同じメッセージが表示されます。

#### 【単位集計】

- ⑦卒業(修了)要件単位数 : 卒業するために必要な単位数です。区分ごとに必要な単位数が定められています。  
 詳しくはカリキュラム表(ハンドブックに掲載)をご確認ください。
- ⑧既修得卒業(修了)要件単位数 : 現在修得済みの卒業要件単位です。
- ⑨修得予定卒業(修了)要件単位数: **履修申請した科目をすべて修得した場合の卒業要件単位です。**
- ⑩修得予定 総単位数 : 履修申請した科目をすべて修得した場合の総単位数です。
- ⑪教科書一覧印刷 : 履修申請した科目のうち、シラバス(授業計画書)の「テキスト欄」に教科書の指定がある科目の一覧です。  
 (16ページ参照)

**重要!**

**Point!**

■でマーキングされている行は、要件を満たしていないことを示しています。  
 卒業要件は4年間で充足していくものですので、4年生にならないと消えない部分もあります。  
 4年間で ■でマーキングされている項目が消えるような履修計画を組み立てていきましょう。



### 3. 教科書一覧のダウンロード

- 1 ポータルシステム(Portal-OSU)にログイン、左メニュー「①教務システム(履修・シラバス)」をクリックし、「学生メニュー」を表示させます。(8ページ参照)

学生メニュー

履修	シラバス	時間割
→ クラス登録	→ シラバス照会	→ 出席状況照会
→ <b>履修申請</b>		→ 科目ナンバリングダウンロード
→ 履修登録確認表ダウンロード		→ 時間割照会・試験時間割照会
→ 成績表ダウンロード		
→ 教職申請		
→ 履修カルテ		

履修申請 履修申請画面

申請 申請結果画面へ ③

時間	期	月	火	水	木	金	土
1時間	通年前期		前期 金科学基礎 大東花子	前期 平和学 産大 一郎			

履修申請 申請結果画面

履修申請画面へ戻る 履修申請控え(印刷・保管用画面) 履修登録確認表ダウンロード

24	前期	木曜(時限1)	英語(L, Listening & Speaking) 2	【総合文化科目】 (英語)	宇土井 智 6305	1 17年度入学生へ講義
25	前期	木曜(時限2)	<b>表現力基礎演習</b>	【総合教育科目】 (リテラシー)	大東 花子	1 17年度入学生へ授業
26	前期	金曜(時限1)	初級漢語	【専門教育科目】 経済学基礎	高 銀雄 5502	2 17年度入学生へ学生
27	前期	金曜(時限2)	初級漢語	【専門教育科目】 経済学基礎	高 銀雄 5502	2 17年度入学生のみ

画面下の「教科書一覧印刷」ボタンをクリック ④

教科書一覧印刷

科目名のリンクをクリックすると、該当講義のシラバス照会画面が表示されます。

シラバス照会画面

シラバス情報

シラバス基本情報

講義コード	XXXXXXXXXX	開講年度	2022
開講学科/専攻	経営学部 商学科	カリキュラム年度	2019~
科目名(和文)	英語(Listening & Speaking) 1	科目名(英文)	English(Listening and Speaking) 1
科目ナンバリング	B-A-BCD-1-E-XX		
単位数	1		
選択、必修(一般)	選択		
選択、必修(編入)	選択		

シラバスの「テキスト」欄をあわせて確認してください。

■テキスト

著者名	テキスト名	シリーズ名	発行所	特記欄
1 大阪太郎	平和と人権		産業出版	

■参考書

著者名	書名	発行所	特記欄
1 山田一郎、田中次郎	はじめて出会う平和学 未来はここからはじまる	関西書房	

教科書(テキスト)一覧

講義コード	履修期	曜日	科目名称	担当教員	テキスト名	著者名	発行所	発行年	参考価格	予約販売
17422	前期	火1	会計学基礎	大東 花子	会計を楽しく学ぶ	野崎 三郎	ライオン書房	2016	3,150	×
87815	前期	水1	平和学	産大 一郎	平和と人権	山田一郎、田中次郎	産業出版	2018	2,600	○

履修申請科目のうち、シラバスの「テキスト欄」に教科書指定がある科目の一覧がPDFで表示されます。

#### 注意事項

1. シラバス(授業計画書)の「テキスト欄」に教科書の指定がある科目の一覧です。一覧に記載されていない科目の教科書については、講義中に適宜必要に応じ指示があります。
2. 複数の教員が担当する講義、分離開講・合併授業などは複数のシラバスを統合して表示することがあります。統合元のシラバスごとに指示が異なる場合がありますので、詳細は必ずシラバスで確認ください。
3. 教科書の正しい価格等は書店にて確認ください。
4. システム更新のため、後期教科書販売の期間に「教科書一覧印刷」を見ることができない期間があります。必ず前期の内に印刷し、保管してください。

#### 教科書販売について

教科書販売はすべてWeb上での購入手続きとなります。シラバスの「テキスト」欄、「教科書(テキスト)一覧」から必要な教科書を確認し、購入手続きをとってください。

手続方法等の詳細は、別途配布・ポータル配信されている「教科書販売のご案内」および、以下の本学Webページより確認することができます。

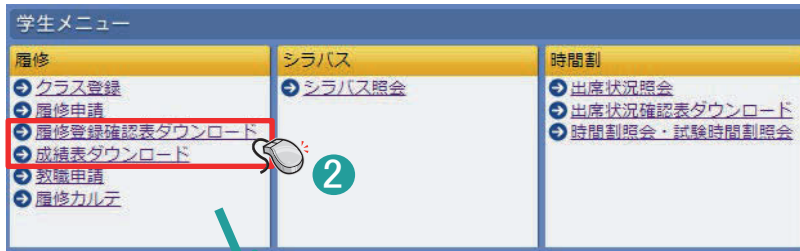
大学トップ > 在学生の皆様へ > 教務課 > Web履修申請支援メニュー > 教科書販売



## 4. 成績表・履修登録確認表のダウンロード

※PDFファイルが閲覧できるソフト(Adobe Acrobat Reader)がインストールされているパソコンでアクセスしてください。

- 1 ポータルシステム (Portal-OSU) にログイン、左メニュー「①教務システム (履修・シラバス)」をクリックし、「学生メニュー」を表示させます。(8ページ参照)



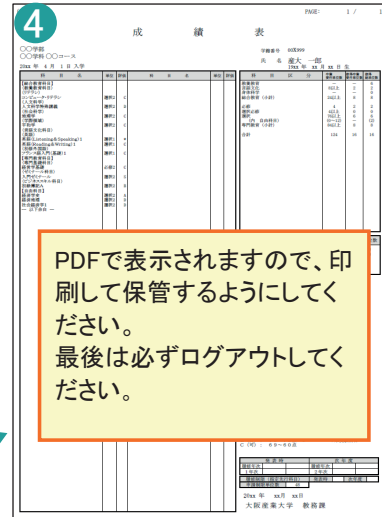
### 注意事項

あなたはこれから、きわめて高度な個人情報を入力しようとしています。  
あなたの個人情報を保護するため、次の事項を必ずお守りください。

- ① 複数の人が共同利用する、大学内のPC演習室でこの作業をしている方は  
1. 印刷した場合には必ず持ち帰ってください。他人の印刷物に紛れないようご注意ください。  
2. 使用後は直ちにログアウトしてください。

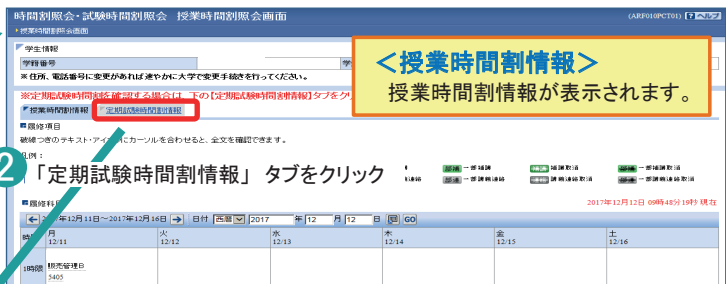
- ② 不特定多数の人が利用する研究室・インターネットカフェなどの商業施設では、この成績表のダウンロードは行わないでください。  
あなたの成績情報が他人に盗み見られる恐れがあります。

ダウンロード



## 5. 定期試験時間割照会

- 1 ポータルシステム (Portal-OSU) にログインし、左メニュー「⑮定期試験時間割照会」をクリック



### ＜定期試験時間割情報＞

履修申請科目のうち、定期試験が実施される科目の一覧が表示されます。

※期間外試験、レポート課題等は掲載対象外です。  
定期試験期間の約一週間前より掲載予定です。

項目	機能	科目名称	代表教員	曜時	試験時間割	試験実施日付	試験実施時間	試験実施教室	備考
1		解析学2	岡井 孝行	木曜4時限		2018年01月25日	4時限	9304	
2		英語(Listening & Speaking)2	安田 幸子	金曜5時限		2018年01月26日	3時限	0307	
3		工業力学2	栗田 裕	金曜4時限		2018年01月26日	4時限	7402	
4		代数学2	宮下 鋭也	月曜1時限					
5		物理学2演習	豊田 博俊	火曜5時限					
6		物理学2	豊田 博俊	火曜4時限					

### ＜必ず確認してください＞

注意事項 および 学科毎の試験時間割表

「定期試験時間割情報」(学生別一覧)とあわせて、学科毎の試験時間割表も確認してください。

## 6. 教職申請・教職科目履修申請について

### ■教職申請とは

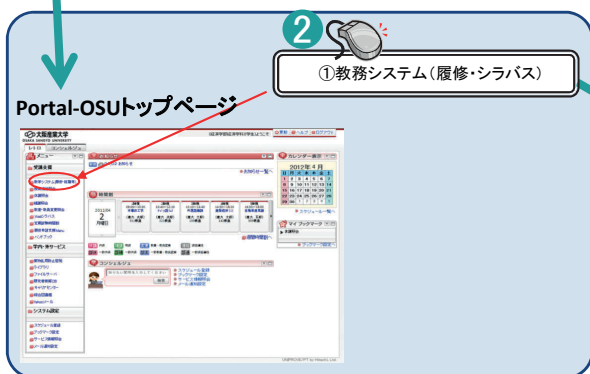
教職申請とは、取得を目指す免許の種類を履修システムに登録(申請)することです。  
「教職申請」をすることにより、

1. 教職科目の履修 (履修申請の科目選択画面に「教職科目タブ」が表示されるようになります。)
2. 免許ごとの単位修得状況確認(判定)

が可能になります。

### ■教職申請方法

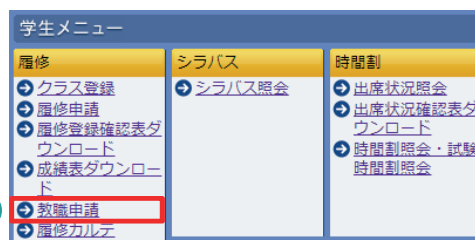
- 1 ポータルシステム(Portal-OSU)にログイン



- 2 ①教務システム(履修・シラバス)

#### 【教職申請の申請期間】

3/21(木)9:30 ~ 4/19(金)17:00



- 3

学籍番号	学生氏名	所属区分	学生状態	クラス
学部	学科	専攻コース		

※本申請を完了すると、教職・資格要件単位の修得状況が確認できるようになります。  
修得状況の確認画面へは、[学生メニュー]→[履修申請]→[申請結果画面]→[資格取得状況画面へ]の手順で移動できます。

項番	選択	所属する学科で取得可能な免許の一覧が表示されるので、必要なものにチェックを入れてください。
1	<input type="checkbox"/>	
2	<input type="checkbox"/>	
3	<input type="checkbox"/>	

4

#### 【注意】

「教職申請」を行うと、卒業要件外の教職科目(教職専用科目で、卒業に関係のない科目)も履修申請画面に表示されるようになります。**教員免許の取得を考えていない方は、履修ミスを防ぐため、むやみに申請しないようにしましょう。**

- 5

申請をクリックすると完了です  
一旦ログアウトしてから、履修申請を行ってください

### ■教職科目の履修申請

教職申請を行った学生のみ、履修申請科目選択画面に教職科目・教職先着順科目タブが表示されます。  
タブを選択し、表示された科目の中から履修したい科目にチェックを入れ、選択ボタンを押してください。  
(詳しい履修申請方法については、12ページを参照)

#### 履修申請 科目選択画面

配当科目	先着順科目	自由科目	教職科目	教職先着順科目
科目名称	区分	教員氏名	教室	備考
教員漢字氏名	教員カナ氏名			

項番	履修期	曜時	科目名称	区分	教員氏名	教室	備考
1	<input type="radio"/>						
2	<input type="radio"/>						
3	<input type="radio"/>						

「教育方法論」「教育原理」などの教職科目は、このタブを選択すると科目表示されます。

### ■単位修得状況の確認

履修申請結果画面の右下「資格取得状況画面へ」をクリック、免許の種類を選択して「判定実行」をクリックしてください。

科目区分	卒業要件	取得	修得予定
総合教育(小計)	24以上		
専門教育(小計)	84以上		
合計	124	120	128

資格取得状況画面(履修申請)
教職免許・資格
判定実行

申請済みの資格一覧から、判定したい免許を選択し、「判定実行」

資格取得状況画面(履修申請)
資格取得状況
要件に不足する区分の単位は でマーキング表示されます。